

Ogłoszenia

W tym dokumencie dowiesz się jak tworzyć i zarządzać ogłoszeniami dotyczącymi postępowań prowadzonych w trybie krajowym na platformie e-Zamówienia.

Jak korzystać z instrukcji



Jeżeli na stronie w pliku PDF znajduje się ikona kursora w formie "łapki" oznacza to, że dany element jest klikalny.

Po kliknięciu zostaniemy automatycznie przeniesieni w odpowiednie miejsce w dokumencie.

Spis treści

Moje ogłoszenia.....	2
Dodanie ogłoszenia	4
Dodanie ogłoszenia unijnego.....	12
Kopia istniejącego ogłoszenia.....	14
Edycja ogłoszenia roboczego.....	17
Usunięcie ogłoszenia roboczego.....	18
Zatwierdzenie ogłoszenia roboczego	19
Publikacja ogłoszenia	20
Aktualizacja ogłoszenia opublikowanego.....	21
Szczegóły ogłoszeń	23

Moje ogłoszenia

W celu wyświetlenia listy ogłoszeń mojego Podmiotu, należy wejść stronę Platformy e-Zamówienia, która jest dostępna pod adresem: <https://ezamowienia.gov.pl>.

Po zalogowaniu, należy kliknąć kafelek “Moje ogłoszenia”.

Dla zamawiającego

Nowe ogłoszenie Utwórz nowe ogłoszenie.	Nowe ogłoszenie dotyczące koncesji Utwórz nowe ogłoszenie dotyczące koncesji.	Nowe postępowanie Utwórz nowe postępowanie.	Nowy konkurs Utwórz nowy konkurs.
Nowa koncesja Utwórz nową koncesję.	Moje postępowania/konkursy /koncesje Zobacz wszystkie postępowania/konkursy/koncesje które prowadzisz.	Moje ogłoszenia Zobacz wszystkie swoje ogłoszenia (opublikowane oraz w przygotowaniu)	Moje plany Publikacja, przeglądanie, aktualizacja planów.
BZP Biuletyn Zamówień Publicznych	Przeglądaj postępowania/konkursy Przeglądaj wszystkie postępowania lub konkursy prowadzone na platformie.	Formularz informacji o złożonych ofertach i wnioskach do Prezesa UZP W tym miejscu można przygotować i uzupełnić formularz na potrzeby przekazania informacji do Prezesa UZP.	Roczne sprawozdanie o udzielonych zamówieniach Przygotuj i prześlij do Prezesa UZP roczne sprawozdanie o udzielonych zamówieniach.
Centrum pomocy W tym miejscu można przejść do strony komponentu edukacyjnego.	Moje zgłoszenia w Centrum Pomocy Zgłoszenia w Centrum pomocy.	FAQ Często Zadawane Pytania – zbiory często zadawanych pytań i odpowiedzi.	Wizualizacja wniosku W tym miejscu, w łatwy sposób, możesz sprawdzić jak wygląda Twój wniosek XML.
Prześlij podpisany wniosek Przesłanie przez supervisora wniosku o rejestrację podmiotu podpisanego przez upoważnionego reprezentanta podmiotu.	Raport rocznych sprawozdań o udzielonych zamówieniach Przeglądaj dane dotyczące sprawozdań za wybrany rok.	Raport ogłoszeń opublikowanych w BZP i Dz. Urz. UE Przeglądaj dane dotyczące ogłoszeń opublikowanych w BZP i Dz. Urz. UE	Raport zamówień zrównoważonych oraz innowacyjnych z ogłoszeń opublikowanych w BZP i Dz. Urz. UE Przeglądaj dane dotyczące zamówień zrównoważonych oraz innowacyjnych z ogłoszeń opublikowanych w BZP i Dz. Urz. UE
Dane ogólne o zamówieniach Przeglądaj ogólne dane dotyczące zamówień			

Kafelek Moje ogłoszenia

Moje ogłoszenia

Widok „Moje ogłoszenia” prezentuje listę ogłoszeń zalogowanego Zamawiającego w podziale na:

- Opublikowane ogłoszenia – lista ogłoszeń opublikowanych.
- Przekazane do publikacji – lista ogłoszeń przekazanych do publikacji w TED.
- W przygotowaniu – lista ogłoszeń roboczych oraz zatwierdzonych.

Jesteś na: [Strona główna](#) > [Moje ogłoszenia](#)

Moje ogłoszenia

[Wróć do Białychy Zamówień Publicznych](#)

Opublikowane ogłoszenia

Filtruj wg numeru ogłoszenia

Wyszukaj...

RODZAJ PUBLIKATORA	RODZAJ OGŁOSZENIA	NR OGŁOSZENIA	NAZWA ZAMÓWIENIA	DATA PUBLIKACJI	TERMIN SKŁADANIA OFERT	OPCJE
BLP*	Ogłoszenie o wynikach konkursu	2022/BLP/00007465/01	Konkurs nr 15	28.07.2022		⋮
BZP	Ogłoszenie o konkursie	2022/BZP/00007464/01	Konkurs nr 15	28.07.2022		⋮
BZP	Ogłoszenie o wynikach konkursu	2022/BZP/00007463/01	Konkurs nr 10	28.07.2022		⋮
BZP	Ogłoszenie o wynikach konkursu	2022/BZP/00007462/01	Konkurs nr 13	28.07.2022		⋮
BZP	Ogłoszenie o konkursie	2022/BLP/00007461/01	Konkurs nr 10	28.07.2022		⋮
BLP*	Ogłoszenie o zamówieniu	2022/BZP/00007465/01	Zamówienie nr 34	28.07.2022	04.08.2022	⋮
BZP	Ogłoszenie o wyniku postępowania	2022/BZP/00006460/01	Postępowanie nr 9	05.07.2022		⋮
BZP	Ogłoszenie o wyniku postępowania	2022/BZP/00006461/01	Postępowanie nr 10	05.07.2022		⋮
BZP	Ogłoszenie dotyczące zamówienia, dla którego nie ma obowiązku stosowania ustawy Pzp	2022/BZP/00006460/01		05.07.2022	07.07.2022	⋮
BZP	Ogłoszenie o zamówieniu	2022/BZP/00006467/01	Postępowanie nr 8	05.07.2022	05.07.2022	⋮

← Poprzednia 1 2 3 4 5 Następna →

Przekazane do publikacji

RODZAJ OGŁOSZENIA	NR OGŁOSZENIA	NAZWA ZAMÓWIENIA	DATA PUBLIKACJI	STATUS	OPCJE
Ogłoszenie o zamówieniu		Postępowanie nr 11		Wysłane do publikacji	⋮
Wstępne ogłoszenie informacyjne		Zamówienie		Wysłane do publikacji	⋮

← Poprzednia 1 2 3 4 5 Następna →

W przygotowaniu

RODZAJ PUBLIKATORA	RODZAJ OGŁOSZENIA	NAZWA ZAMÓWIENIA	TERMIN SKŁADANIA OFERT	STATUS	OPCJE
Dz. U. UE	Ogłoszenie o wynikach konkursu	Konkurs nr 12		Bląd publikacji	⋮
BZP	Ogłoszenie dotyczące zamówienia, dla którego nie ma obowiązku stosowania ustawy Pzp	Nazwa zamówienia		Robocze	⋮
Dz. U. UE	Ogłoszenie o zamówieniu	Zamówienie nr 32		Robocze	⋮
BLP*	Ogłoszenie o zamówieniu	Zamówienie nr 31		Robocze	⋮
BZP	Ogłoszenie dotyczące zamówienia, dla którego nie ma obowiązku stosowania ustawy Pzp			Robocze	⋮
Dz. U. UE	Ogłoszenie o wynikach konkursu	Miejszynarodowy konkurs nr 5		Robocze	⋮

← Poprzednia 1 2 3 4 5 Następna →


Moje ogłoszenia

Dodanie ogłoszenia

Funkcjonalność dostępna dla użytkownika posiadającego rolę „Tworzenie i publikowanie ogłoszeń”.

W celu dodania ogłoszenia, należy kliknąć kafelek „Nowe ogłoszenie”.

Dla zamawiającego

<p>Nowe ogłoszenie</p> <p>Utwórz nowe ogłoszenie.</p> 	<p>Nowe ogłoszenie dotyczące koncesji</p> <p>Utwórz nowe ogłoszenie dotyczące koncesji.</p>	<p>Nowe postępowanie</p> <p>Utwórz nowe postępowanie.</p>	<p>Nowy konkurs</p> <p>Utwórz nowy konkurs.</p>
<p>Nowa koncesja</p> <p>Utwórz nową koncesję.</p>	<p>Moje postępowania/konkursy /koncesje</p> <p>Zobacz wszystkie postępowania/konkursy/koncesje które prowadzisz.</p>	<p>Moje ogłoszenia</p> <p>Zobacz wszystkie swoje ogłoszenia (opublikowane oraz w przygotowaniu)</p>	<p>Moje plany</p> <p>Publikacja, przeglądanie, aktualizacja planów.</p>
<p>BZP</p> <p>Biuletyn Zamówień Publicznych</p>	<p>Przeglądaj postępowania/konkursy</p> <p>Przeglądaj wszystkie postępowania lub konkursy prowadzone na platformie.</p>	<p>Formularz informacji o złożonych ofertach i wnioskach do Prezesa UZP</p> <p>W tym miejscu można przygotować i uzupełnić formularz na potrzeby przekazania informacji do Prezesa UZP.</p>	<p>Roczne sprawozdanie o udzielonych zamówieniach</p> <p>Przygotuj i prześlij do Prezesa UZP roczne sprawozdanie o udzielonych zamówieniach.</p>
<p>Centrum pomocy</p> <p>W tym miejscu można przejść do strony komponentu edukacyjnego.</p>	<p>Moje zgłoszenia w Centrum Pomocy</p> <p>Zgłoszenia w Centrum pomocy.</p>	<p>FAQ</p> <p>Często Zadawane Pytania – zbiory często zadawanych pytań i odpowiedzi.</p>	<p>Wizualizacja wniosku</p> <p>W tym miejscu, w łatwy sposób, możesz sprawdzić jak wygląda Twój wniosek XML.</p>
<p>Prześlij podpisany wniosek</p> <p>Przesłanie przez supervisor'a wniosku o rejestrację podmiotu podpisanego przez upoważnionego reprezentanta podmiotu.</p>	<p>Raport rocznych sprawozdań o udzielonych zamówieniach</p> <p>Przeglądaj dane dotyczące sprawozdań za wybrany rok.</p>	<p>Raport ogłoszeń opublikowanych w BZP i Dz. Urz. UE</p> <p>Przeglądaj dane dotyczące ogłoszeń opublikowanych w BZP i Dz. Urz. UE</p>	<p>Raport zamówień zrównoważonych oraz innowacyjnych z ogłoszeń opublikowanych w BZP i Dz. Urz. UE</p> <p>Przeglądaj dane dotyczące zamówień zrównoważonych oraz innowacyjnych z ogłoszeń opublikowanych w BZP i Dz. Urz. UE</p>
<p>Dane ogólne o zamówieniach</p> <p>Przeglądaj ogólne dane dotyczące zamówień</p>			

BZP - nowe ogłoszenie



Dodanie ogłoszenia

Użytkownik zostanie przekierowany do formularza nowego ogłoszenia.

W pierwszym kroku, należy określić, czy użytkownik ma obowiązek stosowania ustawy PZP.

Jeśli nie ma obowiązku, możliwe jest dodanie ogłoszenia o zamówieniu, dla którego nie ma obowiązku stosowania ustawy PZP bez konieczności dodania postępowania.

 Jesteś na: [Strona główna](#) > [Moje ogłoszenia](#) > [Nowe ogłoszenie](#)

Formularz nowego ogłoszenia

Czy masz obowiązek stosowania ustawy Pzp? : *

Tak	Nie
-----	-----

Dodaj ogłoszenie dotyczące zamówienia, dla którego nie ma obowiązku stosowania ustawy Pzp

* pola wymagane

Formularz nowego ogłoszenia

Dodanie ogłoszenia

Jeśli jest obowiązek - dodanie ogłoszenia jest możliwe po wcześniejszym założeniu postępowania/konkursu na platformie e-Zamówienia.

Jeśli postępowanie nie zostało zarejestrowane na platformie, system umożliwi dodanie postępowania/konkursu poprzez kliknięcie przycisku „Dodaj nowe postępowanie” lub „Dodaj nowy konkurs”.

Żeby dodać postępowanie użytkownik musi posiadać uprawnienia do rejestracji postępowań.

📘 Jesteś na: [Strona główna](#) > [Moje ogłoszenia](#) > [Nowe ogłoszenie](#)

Formularz nowego ogłoszenia

Czy masz obowiązek stosowania ustawy Pzp? *

Tak	Nie
------------	-----

Czy zarejestrowałeś postępowanie/konkurs na Platformie? *

Tak	Nie
-----	------------

Dodaj nowe postępowanie

Dodaj nowy konkurs

* pola wymagane



Formularz nowego ogłoszenia

Dodanie ogłoszenia

Po dodaniu postępowania/konkursu użytkownik ma możliwość dodania ogłoszenia z poziomu postępowania/konkursu przez kliknięcie przycisku „Dodaj ogłoszenie”.

Po kliknięciu przycisku „Dodaj ogłoszenie” użytkownik zostanie przekierowany do formularza nowego ogłoszenia, z uzupełnionymi danymi utworzonego postępowania/konkursu.

🔍 Jesteś na: [Strona główna](#) > [Postępowania](#) > Podgląd postępowania

[Dodaj ogłoszenie](#)[Subskrybuj ogłoszenia](#)[Edytuj postępowanie](#)

Zakup i dostawa fabrycznie nowego

[Informacje podstawowe](#)[Formularze](#)[Komunikacja](#)

Identyfikator postępowania

ocds-148610-a9c574bd-7c49-11ed-aef6-169989be946d

Numer referencyjny postępowania

37/2022

Status

W przygotowaniu

Procedura

Krajowa

Faza postępowania

Roboczy

Tryb postępowania

Zamówienie udzielane jest w trybie podstawowym na podstawie: art. 275 pkt 1 ustawy

Czy postępowanie jest prowadzone na platformie **e-Zamówienia**

Tak

Czy postępowanie jest publicznie dostępne

Tak

Pozycja w planie postępowań

2022 1.2.1

Ogłoszenia i dokumenty postępowania utworzone w systemie**Pozostałe dokumenty postępowania****Pozostałe ogłoszenia dołączone do postępowania**[Dodaj dokumenty postępowania](#)[Udostępnij dokumenty](#)

Szczegóły postępowania

Dodanie ogłoszenia

Jeśli postępowanie zostało już zarejestrowane na platformie, w sekcji „Czy zarejestrowałeś postępowanie/konkurs na Platformie?”, należy wybrać „Tak”. Spowoduje to wyświetlenie pola „Wskaż postępowanie/konkurs”, w którym należy wybrać postępowanie.

Następnie, należy wybrać rodzaj ogłoszenia i kliknąć przycisk „Dodaj ogłoszenie”.

🔍 Jesteś na: [Strona główna](#) > [Moje ogłoszenia](#) > [Nowe ogłoszenie](#)

Formularz nowego ogłoszenia

Czy masz obowiązek stosowania ustawy Pzp? *

Tak

Nie

Czy zarejestrowałeś postępowanie/konkurs na Platformie? *

Tak

Nie

Wskaż postępowanie/konkurs: *

1610978672624

Rodzaj ogłoszenia: *

Ogłoszenie o zamówieniu

Dodaj ogłoszenie

* pola wymagane

Formularz nowego ogłoszenia

Dodanie ogłoszenia

Użytkownik zostanie przekierowany do formularza nowego ogłoszenia.

W pierwszym kroku należy określić, czy użytkownik ma obowiązek stosowania ustawy PZP.

W drugim kroku należy określić, gdzie użytkownik chce opublikować ogłoszenie.

W trzecim kroku należy określić, czy użytkownik zarejestrował postępowanie/konkurs na Platformie? Jeżeli w trzecim kroku Użytkownik wybierze „Nie” pojawią się trzy przyciski: „Dodaj nowe postępowanie”, „Dodaj nowy konkurs”, „Dodaj ogłoszenie bez rejestracji postępowania”.

Po kliknięciu przycisku „Dodaj ogłoszenie bez rejestracji postępowania” pojawi się pole „Id postępowania (ocds)” do którego Zamawiający będzie mógł wpisać Id postępowania (ocds).

Czy zarejestrowałeś postępowanie/konkurs na Platformie?: *

Id postępowania (OCDS):

Ogłoszenie o zamówieniu albo ogłoszenie o zamiarze zawarcia umowy w BZP lub Dz. Urz. UE :

- 2023/BZP 00000968/01

Ogłoszenia o wyniku postępowania w BZP lub Dz. Urz. UE :

- 2023/BZP 00000969/01
- 2023/BZP 00000970/01

Rodzaj ogłoszenia: *

▾

Wybierz

Ogłoszenie o zmianie umowy

Ogłoszenie o wykonaniu umowy

* pola wymagane

Formularz nowego ogłoszenia

Po wprowadzeniu id postępowania i naciśnięciu przycisku „Szukaj”, Użytkownikowi zostaną pokazane numery ogłoszeń o zamówieniu albo ogłoszenie o zamiarze zawarcia umowy w BZP lub Dz. Urz. UE oraz numery ogłoszeń o wyniku postępowania w BZP lub Dz. Urz. UE opublikowanych przez Centralnego Zamawiającego w tym postępowaniu. W zależności o trybu postępowania Użytkownik będzie mógł utworzyć następujące ogłoszenia: „Ogłoszenie o zmianie umowy” lub „Ogłoszenie o wykonaniu umowy”.

Dodanie ogłoszenia

Zostanie wyświetlony formularz wybranego rodzaju ogłoszenia.

Użytkownik wypełnia kolejne sekcje formularza ogłoszenia.

Aby przejść do kolejnych sekcji formularza, należy kliknąć przycisk „Przejdź dalej” w dolnej części formularza.

Można również użyć nawigacji w górnej części formularza przez kliknięcie prawej strzałki.

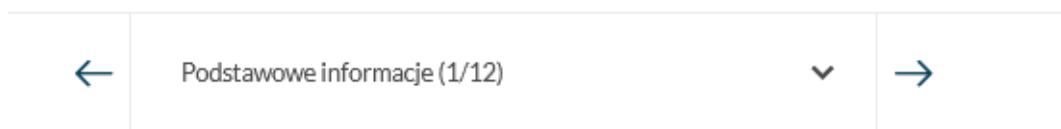


Diagram przedstawiający belkę nawigacyjną formularza. Składa się z trzech elementów: przycisku „←” po lewej stronie, centralnego menu rozwijanego z tekstem „Podstawowe informacje (1/12)” i symbolem „v”, oraz przycisku „→” po prawej stronie.

Formularz ogłoszenia - belka górna

Można też wybrać z listy odpowiednią sekcję formularza.

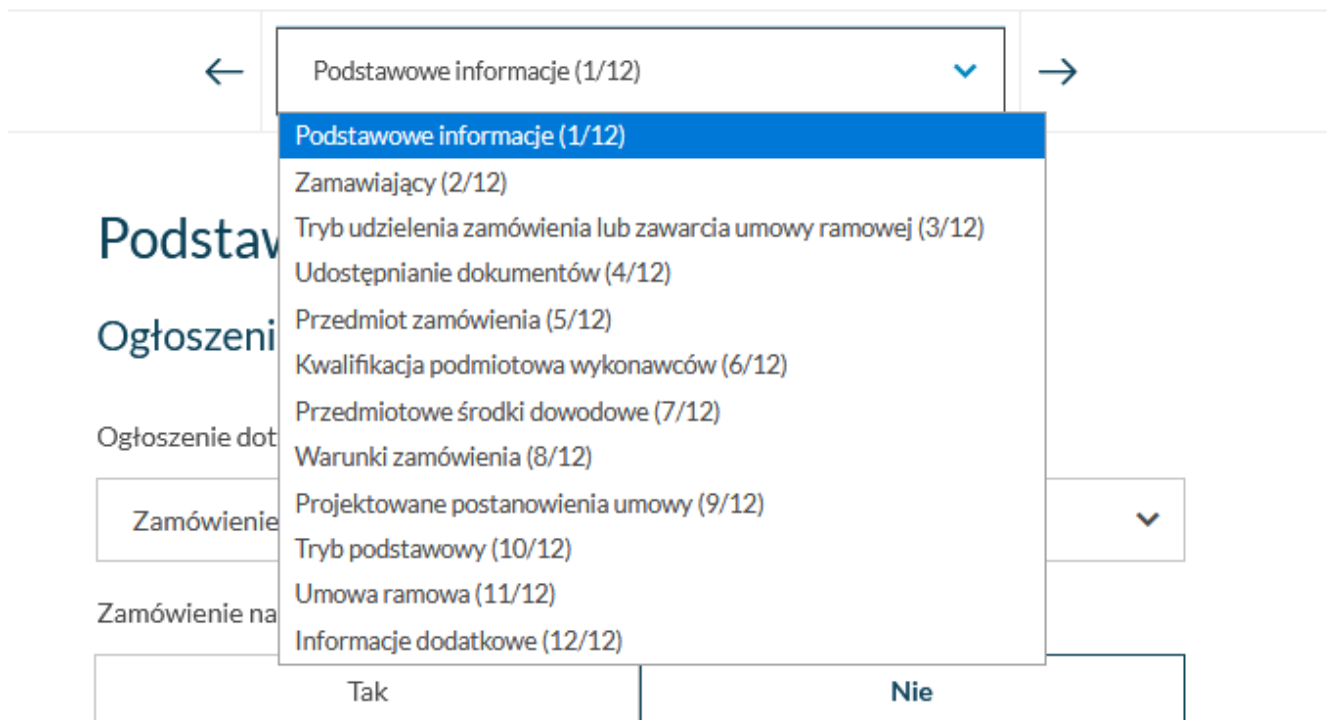


Diagram przedstawiający formularz ogłoszenia z rozwiniętym menu. Po lewej stronie widoczne są fragmenty nagłówków: „Podstawowe informacje”, „Ogłoszenie”, „Ogłoszenie dot”, „Zamówienie”, „Zamówienie na”. W centralnej części znajduje się menu rozwinięte z listą sekcji: „Podstawowe informacje (1/12)”, „Zamawiający (2/12)”, „Tryb udzielenia zamówienia lub zawarcia umowy ramowej (3/12)”, „Udostępnianie dokumentów (4/12)”, „Przedmiot zamówienia (5/12)”, „Kwalifikacja podmiotowa wykonawców (6/12)”, „Przedmiotowe środki dowodowe (7/12)”, „Warunki zamówienia (8/12)”, „Projektowane postanowienia umowy (9/12)”, „Tryb podstawowy (10/12)”, „Umowa ramowa (11/12)”, „Informacje dodatkowe (12/12)”. Po prawej stronie menu znajduje się przycisk „v”. Na dole formularza znajdują się dwa przyciski: „Tak” i „Nie”.

Formularz ogłoszenia - lista stron

Dodanie ogłoszenia

Możliwa jest nawigacja wstecz w formularzu poprzez:

- Kliknięcie przycisku „Wróć do poprzedniej sekcji” w dolnej części formularza.
- Użyć nawigacji w górnej części formularza przez kliknięcie lewej strzałki.

Pola obowiązkowe formularza oznaczone są czerwoną gwiazdką.

W przypadku braku wypełnienia pól obowiązkowych system wyświetli odpowiedni komunikat informujący.

Niektóre pola formularza są zależne od wcześniejszych wyborów użytkownika i mogą się pojawiać lub nie.

Dodanie ogłoszenia unijnego

Funkcjonalność dostępna dla użytkownika posiadającego rolę „Tworzenie i publikowanie ogłoszeń”.

W celu dodania ogłoszenia, należy kliknąć kafelek „Nowe ogłoszenie”.

① Jesteś na: [Strona główna](#) > [Moje ogłoszenia](#) > [Nowe ogłoszenie](#)

Formularz nowego ogłoszenia

Czy masz obowiązek stosowania ustawy Pzp?: *

Tak	Nie
-----	-----

Gdzie chcesz opublikować ogłoszenie?: *

BZP	Dz. U. UE
-----	-----------

Czy zarejestrowałeś postępowanie/konkurs na Platformie?: *

Tak	Nie
-----	-----

Wskaż postępowanie/konkurs: *

konkurs
 ▼

Rodzaj ogłoszenia: *

Wybierz
 ▼

To pole jest wymagane.

* pola wymagane

Formularz nowego ogłoszenia

Jeśli postępowanie zostało już zarejestrowane na platformie, w sekcji „Czy zarejestrowałeś postępowanie/konkurs na Platformie?”, należy wybrać „Tak”. Spowoduje to wyświetlenie pola „Wskaż postępowanie/konkurs”, w którym należy wybrać postępowanie.

Następnie, należy wybrać rodzaj ogłoszenia i kliknąć przycisk „Dodaj ogłoszenie”.

Rodzaj ogłoszenia: *

Wybierz
 ▼

Wybierz

- Ogłoszenie dotyczące zamówienia, dla którego nie ma obowiązku stosowania ustawy Pzp
- Wstępne ogłoszenie informacyjne (F01)
- Okresowe ogłoszenie informacyjne - zamówienia sektorowe (F04)
- Ogłoszenie o systemie kwalifikowania - zamówienia sektorowe (F07)
- Ogłoszenie o profilu nabywcy (F08)
- Wstępne ogłoszenie informacyjne dotyczące zamówień w dziedzinach obronności i bezpieczeństwa (F16)
- Usługi socjalne i inne szczególne usługi - zamówienia publiczne (F21)
- Usługi socjalne i inne szczególne usługi - sektor użyteczności publicznej (F22)

Rodzaje ogłoszeń

Dodanie ogłoszenia unijnego

Jeśli postępowanie nie zostało zarejestrowane na platformie, system umożliwi dodanie postępowania/konkursu poprzez kliknięcie przycisku „Dodaj nowe postępowanie”, „Dodaj nowy konkurs” lub „Dodaj ogłoszenie nie powiązane z postępowaniem”.

Żeby dodać postępowanie użytkownik musi posiadać uprawnienia do rejestracji postępowań.

Po dodaniu postępowania/konkursu użytkownik ma możliwość dodania ogłoszenia z poziomu postępowania/konkursu przez kliknięcie przycisku „Dodaj ogłoszenie”.

Jeśli postępowanie nie będzie zarejestrowane na platformie, system umożliwi dodanie ogłoszenia bez postępowania poprzez kliknięcie przycisku „Dodaj ogłoszenie nie powiązane z postępowaniem”. Należy pamiętać, żeby określić rodzaj ogłoszenia.

❗ Jesteś na: [Strona główna](#) > [Moje ogłoszenia](#) > [Nowe ogłoszenie](#)

Formularz nowego ogłoszenia

Czy masz obowiązek stosowania ustawy Pzp?: *

Tak	Nie
-----	-----

Gdzie chcesz opublikować ogłoszenie?: *

BZP	Dz. U. UE
-----	-----------

Czy zarejestrowałeś postępowanie/konkurs na Platformie?: *

Tak	Nie
-----	-----

Dodaj nowe postępowanie

Dodaj nowy konkurs

Dodaj ogłoszenie nie powiązane z postępowaniem

Rodzaj ogłoszenia: *

Wybierz ▼

* pola wymagane

Formularz nowego ogłoszenia

Kopia istniejącego ogłoszenia

Użytkownik ma możliwość przygotowania nowego ogłoszenia na podstawie istniejącego ogłoszenia o zamówieniu.

Funkcjonalność dostępna dla użytkownika posiadającego rolę „Tworzenie i publikowanie ogłoszeń”.

Aby rozpocząć proces tworzenia nowego ogłoszenia, należy kliknąć kafelek „BZP” na stronie głównej platformy, a następnie wybrać kafel „Moje ogłoszenia”. Następnie, należy wybrać jedno z dostępnych na liście ogłoszeń o zamówieniu i wybrać opcję „Utwórz Podobne”.

Jesteś na: [Strona główna](#) > [Moje ogłoszenia](#)

Moje ogłoszenia

[Wróć do Biuletynu Zamówień Publicznych](#)

Opublikowane ogłoszenia

Filtruj wg numeru ogłoszenia

Wpisz...

RODZAJ OGŁOSZENIA	NR OGŁOSZENIA	NAZWA ZAMÓWIENIA	DATA PUBLIKACJI	TERMIN SKŁADANIA OFERT	OPCJE
Ogłoszenie o zamówieniu	2021/BZP 00000002/01	Postępowanie 8	21.07.2021	23.07.2021	⋮
Ogłoszenie o zamówieniu	2021/BZP 00000001/01	Postępowanie 7	21.07.2021	23.07.2021	⋮

← Poprzednia 1 2 3 4 5 Następna →

Szczegóły
Zmień ogłoszenie
Utwórz podobne

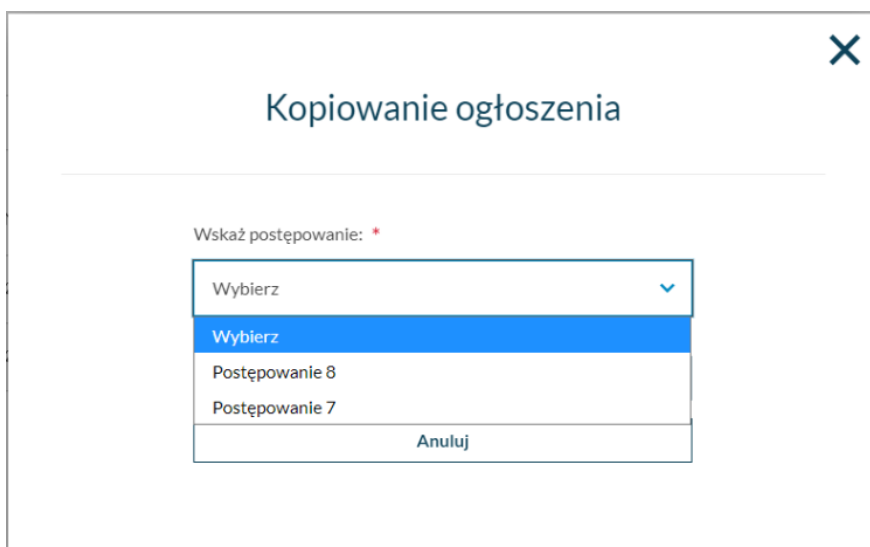
W przygotowaniu

RODZAJ OGŁOSZENIA	NAZWA ZAMÓWIENIA	TERMIN SKŁADANIA OFERT	STATUS	OPCJE
Ogłoszenie o zamówieniu	Postępowanie 6		Robocze	⋮
Ogłoszenie o zamówieniu	Postępowanie 4		Robocze	⋮

Kopia istniejącego ogłoszenia – przycisk utwórz podobne

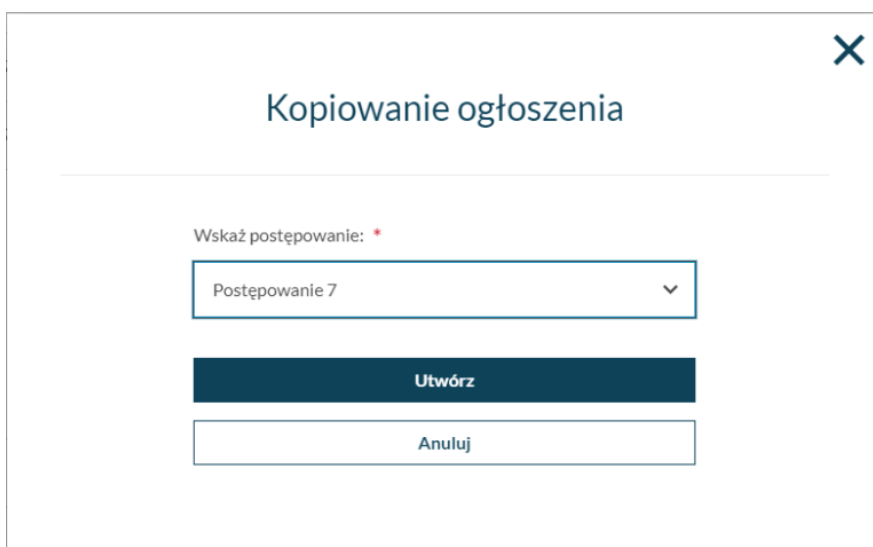
Kopia istniejącego ogłoszenia

System wyświetli listę postępowań Zamawiającego „w przygotowaniu”, utworzonych z takimi samymi parametrami dotyczącymi trybu jak ogłoszenie, które jest kopiowane.



Kopia istniejącego ogłoszenia – wskaż postępowanie

Na wyświetlonym oknie, należy wybrać postępowanie a następnie kliknąć w przycisk „Utwórz”.



Kopia istniejącego ogłoszenia – utwórz

Kopia istniejącego ogłoszenia

W przypadku, gdy liczba części w postępowaniu jest inna niż w kopiowanym ogłoszeniu system wyświetla komunikat informacyjny



Kopiowanie ogłoszenia

Wskaż postępowanie: *

Postępowanie 8

Uwaga. W wskazanym postępowaniu liczba części jest inna niż w kopiowanym ogłoszeniu

Utwórz

Anuluj

Kopia istniejącego ogłoszenia – różna ilość części

Następnie system wyświetli formularz ogłoszenia, zasilając go wszystkimi danymi z kopiowanego ogłoszenia o zamówieniu poza numerem ogłoszenia, wersją, datą publikacji i numerem postępowania.

Użytkownik ma możliwość edycji danych na dowolnie wybranej sekcji oraz wykonania wszystkich akcji.



Edycja ogłoszenia roboczego

Funkcjonalność dostępna dla użytkownika posiadającego rolę „Tworzenie i publikowanie ogłoszeń”.

W celu edycji ogłoszenia nieopublikowanego roboczego lub zatwierdzonego, należy kliknąć przycisk „Edytuj” wybierając odpowiednie ogłoszenie z listy ogłoszeń w przygotowaniu.

W przypadku ogłoszeń nieopublikowanych przycisk „Edytuj” dostępny jest również w szczegółach ogłoszenia.

W przygotowaniu

RODZAJ OGŁOSZENIA	NAZWA ZAMÓWIENIA	TERMIN SKŁADANIA OFERT	STATUS	OPCJE
Ogłoszenie o zamówieniu	Pierwsze		Robocze	
Ogłoszenie o wyniku postępowania	unijna		Robocze	

Szczegóły

[Edytuj](#)

Usuń

Ogłoszenia w przygotowaniu – edytuj

System zaprezentuje formularz wybranego ogłoszenia wypełniony danymi wprowadzonymi podczas dodawania ogłoszenia roboczego.

Jeśli dodawanie nowego ogłoszenia nie zostało zakończone, wówczas proces edycji jest analogiczny do dodawania ogłoszenia, z możliwością edycji wartości istniejących.

Jeśli dodawanie nowego ogłoszenia zostało zakończone, wówczas podczas edycji na każdej sekcji dostępny będzie przycisk „Zapisz i zakończ”.


Usunięcie ogłoszenia roboczego

Funkcjonalność dostępna dla użytkownika posiadającego rolę „Tworzenie i publikowanie ogłoszeń”.

W celu usunięcia ogłoszenia roboczego, należy kliknąć przycisk „Usuń” wybierając odpowiednie ogłoszenie z listy ogłoszeń w przygotowaniu.

Nie ma możliwości usunięcia ogłoszenia opublikowanego.

W przygotowaniu

RODZAJ OGŁOSZENIA ▾	NAZWA ZAMÓWIENIA ▾	TERMIN SKŁADANIA OFERT ▾	STATUS ▾	OPCJE
Ogłoszenie o zamówieniu	Pierwsze		Robocze	
Ogłoszenie o wyniku postępowania	unijna		Robocze	

[Szczegóły](#)
[Edytuj](#)
[Usuń](#)

Usunięcie ogłoszenia roboczego



Zatwierdzenie ogłoszenia roboczego

Funkcjonalność dostępna dla użytkownika posiadającego rolę „Zatwierdzenie ogłoszeń”.

W celu zatwierdzenia ogłoszenia roboczego, należy kliknąć przycisk „Zatwierdź” dostępny w szczegółach ogłoszenia roboczego.

🕒 Jesteś na: [Strona główna](#) > [Moje ogłoszenia](#) > [Szczegóły ogłoszenia](#)

Zamówienie publiczne na dostawę leków

Ogłoszenie o zamówieniu

Zatwierdź

Edytuj

Ogłoszenie nr 2020/BZP 00000011/02
z dnia 2020-06-23

Ogłoszenie o zamówieniu Usługi Wykonanie usług drukarskich (Nazwa zamówienia)

Sekcja I - Zamawiający

1.1.) Rola zamawiającego

Postępowanie prowadzone jest samodzielnie przez zamawiającego

Postępowanie prowadzi zamawiający centralny

Postępowanie prowadzi podmiot, któremu zamawiający powierzył przeprowadzenie postępowania

Postępowanie prowadzi zamawiający działający wspólnie

1.2.) Nazwa zamawiającego: Urząd Zamówień publicznych

1.3.) Oddział zamawiającego: Biuro Organizacyjno Finansowe

Zatwierdzenie ogłoszenia roboczego

Publikacja ogłoszenia

Funkcjonalność dostępna dla użytkownika posiadającego rolę „Tworzenie i publikowanie ogłoszeń” lub „Aktualizacja i publikacja ogłoszeń opublikowanych”.

W celu publikacji zatwierdzonego ogłoszenia, należy kliknąć przycisk „Opublikuj” na szczegółach ogłoszenia.

① Jesteś na: [Strona główna](#) > [Moje ogłoszenia](#) > Szczegóły ogłoszenia

Zamówienie publiczne na dostawy leków

Ogłoszenie o zamówieniu

Opublikuj

Edytuj

Ogłoszenie nr 2020/BZP 00000011/02
z dnia 2020-06-23

Ogłoszenie o zamówieniu Usługi Wykonanie usług drukarskich (Nazwa zamówienia)

Sekcja I - Zamawiający

1.1.) Rola zamawiającego

Postępowanie prowadzone jest samodzielnie przez zamawiającego
Postępowanie prowadzi zamawiający centralny
Postępowanie prowadzi podmiot, któremu zamawiający powierzył przeprowadzenie postępowania
Postępowanie prowadzą zamawiający działający wspólnie

1.2.) Nazwa zamawiającego: Urząd Zamówień publicznych

1.3.) Oddział zamawiającego: Biuro Organizacyjno Finansowe

Publikacja ogłoszenia

Ogłoszenie zostanie opublikowane w BZP gdzie zostanie nadany mu numer zgodny ze wzorcem
RRRR(rok bieżący)/BZP XXXXXXXX(nr pozycji w rocznym BZP)/XX(nr wersji)
Przykład 2020/BZP 00000001/01

Publikacja ogłoszenia o zamówieniu wszczyna postępowanie powiązane z tym ogłoszeniem.

System zaprezentuje informacje na ekranie o poprawnej publikacji ogłoszenia.

Użytkownik otrzyma powiadomienie na adres e-mail powiązany z kontem użytkownika publikującego ogłoszenie.

Aktualizacja ogłoszenia opublikowanego

Funkcjonalność dostępna dla użytkownika posiadającego rolę „Aktualizacja i publikacja ogłoszeń opublikowanych”.

Aktualizacja opublikowanego ogłoszenia możliwa jest poprzez Ogłoszenie o zmianie ogłoszenia.

W celu aktualizacji ogłoszenia opublikowanego, należy kliknąć przycisk „Zmień ogłoszenie” wybierając odpowiednie ogłoszenie z listy ogłoszeń opublikowanych.

W przypadku ogłoszeń nieopublikowanych przycisk „Edytuj” dostępny jest również w szczegółach ogłoszenia.

① Jesteś na: [Strona główna](#) > [Moje ogłoszenia](#) > [Szczegóły ogłoszenia](#)

Zamówienie publiczne na dostawy leków

Zmień ogłoszenie

Ogłoszenie o zamówieniu

Ogłoszenie nr 2020/BZP 00000011/02
z dnia 2020-06-23

Ogłoszenie o zamówieniu Usługi Wykonanie usług drukarskich (Nazwa zamówienia)

Sekcja I - Zamawiający

1.1.) Rola zamawiającego

Postępowanie prowadzone jest samodzielnie przez zamawiającego
Postępowanie prowadzi zamawiający centralny
Postępowanie prowadzi podmiot, któremu zamawiający powierzył przeprowadzenie postępowania
Postępowanie prowadzą zamawiający działający wspólnie

1.2.) Nazwa zamawiającego: Urząd Zamówień publicznych

1.3.) Oddział zamawiającego: Biuro Organizacyjno Finansowe

1.4.) Krajowy Numer Identyfikacyjny: 76485773

Aktualizacja ogłoszenia opublikowanego

Aktualizacja ogłoszenia opublikowanego

Funkcjonalność ta jest realizowana w dwóch krokach:

- System zaprezentuje wypełniony danymi formularz ogłoszenia zmienianego, gdzie należy zmienić wartości pól i kliknąć przycisk „Zapisz”.
- Zostanie zaprezentowany formularz zmiany ogłoszenia z wypisanymi polami, które zostały zmienione. Informacja o zmienionym polu zawierać będzie nazwę sekcji formularza, w którym znajduje się zmieniona wartość, nazwę zmienianego pola oraz jego wartość przed i po zmianie.

Po zakończeniu aktualizacji przez „Zapisz i zakończ” utworzona zostanie robocza wersja ogłoszenia o zmianie ogłoszenia, która może być jak inne ogłoszenia zatwierdzona oraz opublikowana.

Publikacja ogłoszenia o zmianie w BZP:

- Dla ogłoszenia o zmianie nadawany jest nowy numer ogłoszenia.
- Dla ogłoszenia zmienionego nadawany jest kolejny numer wersji np. 2020/BZP 00000001/02.

Szczegóły ogłoszeń

W celu podglądu szczegółów ogłoszenia zamieszczonego w BZP należy wybrać jedną z opcji :

- BZP Moje ogłoszenia - kliknąć przycisk „Szczegóły” na wybranej pozycji listy ogłoszeń “W przygotowaniu” lub “Opublikowane ogłoszenia” .
- BZP wyszukiwarka - kliknąć przycisk „Szczegóły” na wybranej pozycji listy ogłoszeń.
- Kliknięcie w link do ogłoszenia w powiadomieniach użytkownika Wyświetlane ogłoszenie nie pokazuje sekcji pustych, tylko wprowadzone dane.

Opublikowane ogłoszenia

Filtruj wg numeru ogłoszenia

RODZAJ OGŁOSZENIA	NR OGŁOSZENIA	NAZWA ZAMÓWIENIA	DATA PUBLIKACJI	TERMIN SKŁADANIA OFERT	OPCJE
Ogłoszenie o zamówieniu	2021/BZP 00000347/01	Pierwsze	27.01.2021	27.01.2021	Szczegóły Zmień ogłoszenie
Ogłoszenie o wyniku postępowania	2021/BZP 00000335/01	unijna	24.01.2021		Szczegóły Zmień ogłoszenie

Moje ogłoszenia – szczegóły ogłoszenia