

Zarządzanie kontem

Z tego dokumentu dowiesz się jak zalogować się do platformy, wybrać kontekst swojego konta, przypomnieć lub zmienić hasło na platformie eZamówienia.

Jak korzystać z instrukcji



Jeżeli na stronie w pliku PDF znajdują się ikona kursora w formie "łapki" oznacza to, że dany element jest klikalny.

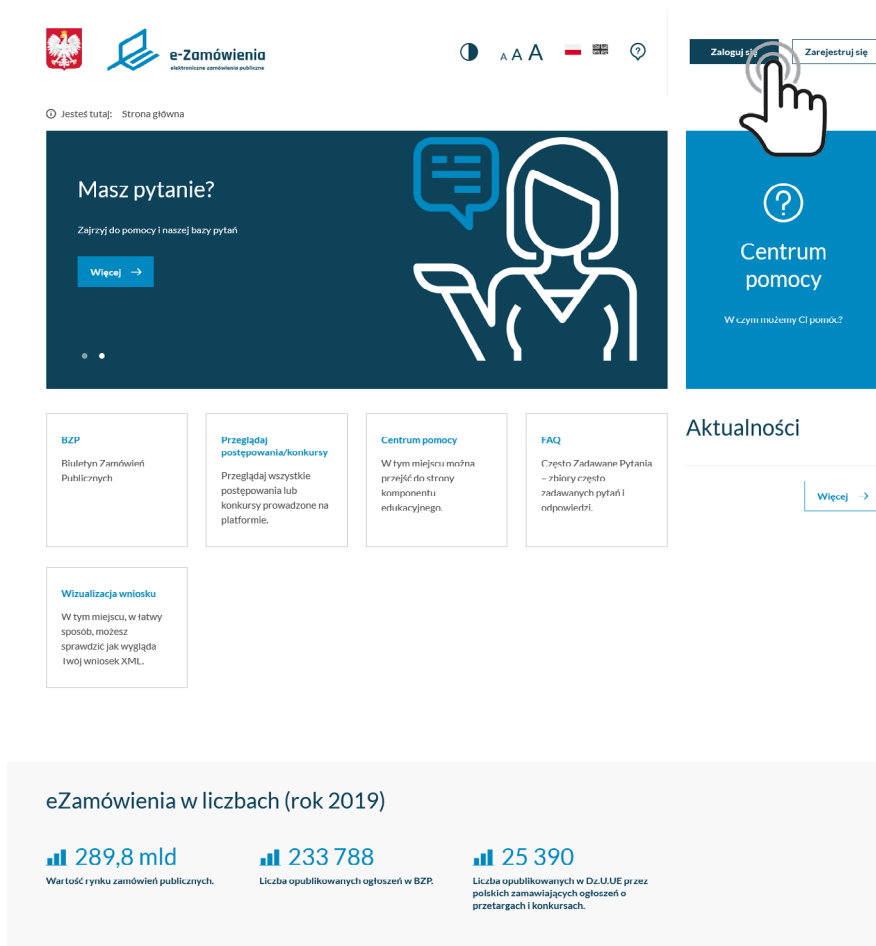
Po kliknięciu zostaniemy automatycznie przeniesieni w odpowiednie miejsce w dokumencie.

Spis treści

Strona główna Portalu Dostępowego.....	2
Logowanie	3
Logowanie z wyborem kontekstu	4
Odzyskanie hasła	5
Ustawienie nowego hasła	10
Zmiana hasła.....	12
Odzyskanie loginu	14

Strona główna Portalu Dostępowego

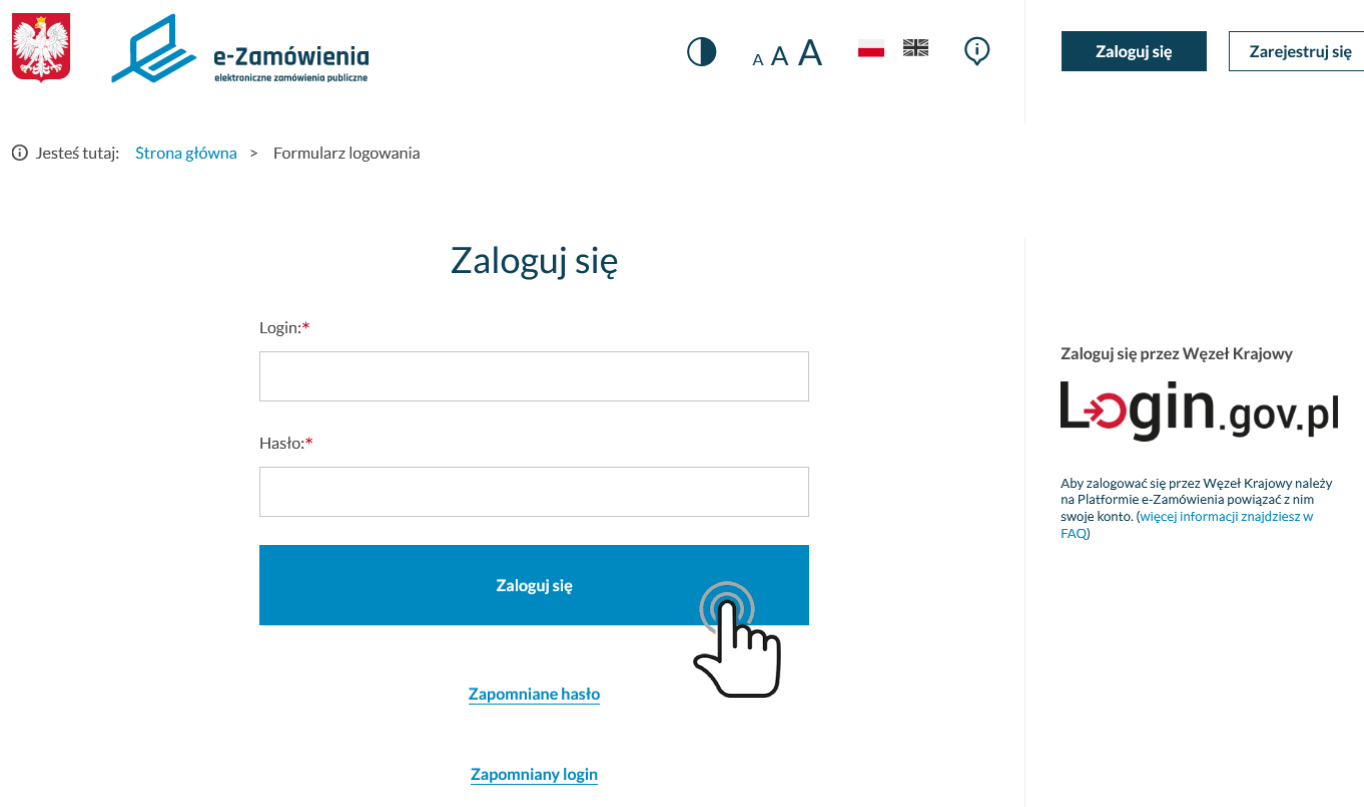
W celu zalogowania się na konto użytkownika należy wejść stroną Portalu Dostępowego, która jest dostępna pod adresem: <https://ezamowienia.gov.pl>, a następnie w prawym górnym rogu kliknąć przycisk “Zaloguj się”.



The screenshot shows the homepage of the e-Zamówienia.gov.pl portal. At the top, there is a header with the portal's logo, navigation links, and a search bar. A hand icon points to the 'Zaloguj się' (Log in) button in the top right corner. Below the header, there is a main content area with a large blue banner asking 'Masz pytanie?' (Do you have a question?) and a 'Więcej' (More) button. To the right of the banner is a 'Centrum pomocy' (Help Center) section with a question mark icon and the text 'W czym możemy Ci pomóc?' (How can we help you?). Below the banner, there are several quick links: 'BZP' (Public Procurement), 'Przeglądaj postępowania/konkursy' (Browse procedures/tenders), 'Centrum pomocy' (Help Center), 'FAQ', and 'Wizualizacja wniosku' (Bid visualization). On the right side, there is an 'Aktualności' (News) section with a 'Więcej' (More) button. At the bottom, there is a section titled 'eZamówienia w liczbach (rok 2019)' (eZamówienia in numbers (year 2019)) with three statistics: '289,8 mld' (Value of public procurement market), '233 788' (Number of published tenders), and '25 390' (Number of published tenders in the EU). Below this, there is a footer with contact information, a disclaimer, and logos of the European Union, the Polish Republic, and the Ministry of Digital Affairs.

Logowanie

Zostanie wyświetlony ekran logowania. W celu zalogowania się należy wpisać login oraz hasło, a następnie kliknąć przycisk „Zaloguj się”.



The screenshot shows the login interface of the e-Zamówienia platform. At the top left is the Polish coat of arms and the e-Zamówienia logo. To the right are icons for a dark theme, font size adjustment, language selection (Polish and English), and a help icon. On the far right are two buttons: 'Zaloguj się' (Login) and 'Zarejestruj się' (Register). Below the header, a breadcrumb trail indicates the current location: 'Jesteś tutaj: Strona główna > Formularz logowania'. The main heading is 'Zaloguj się'. There are two input fields: 'Login:*' and 'Hasło:*'. Below these is a large blue 'Zaloguj się' button, which is being clicked by a hand cursor icon. Under the button are two links: 'Zapomniane hasło' (Forgot password) and 'Zapomniany login' (Forgot login). On the right side of the page, there is a section titled 'Zaloguj się przez Wzół Krajowy' (Login via the National Gateway) with the 'Login.gov.pl' logo. Below this, a note states: 'Aby zalogować się przez Wzół Krajowy należy na Platformie e-Zamówienia powiązać z nim swoje konto. (więcej informacji znajdziesz w FAQ)' (To log in via the National Gateway, you must link your account to it on the e-Zamówienia Platform. (more information is available in the FAQ)).

Ekran logowania

Logowanie z wyborem kontekstu

Gdy użytkownik przypisany jest do więcej niż jednego podmiotu, po zalogowaniu się musi wybrać w kontekście którego podmiotu będzie pracował, a następnie kliknąć przycisk „Dalej”.

Pracować można w kontekście tylko jednego podmiotu.



e-Zamówienia
elektroniczne zamówienia publiczne



A A A



Zaloguj się

Zarejestruj się

Jesteś tutaj: [Strona główna](#) > Wybór podmiotu

Wskaż podmiot w kontekście którego będziesz pracował:

☒ Podmiot Zamawiający 11

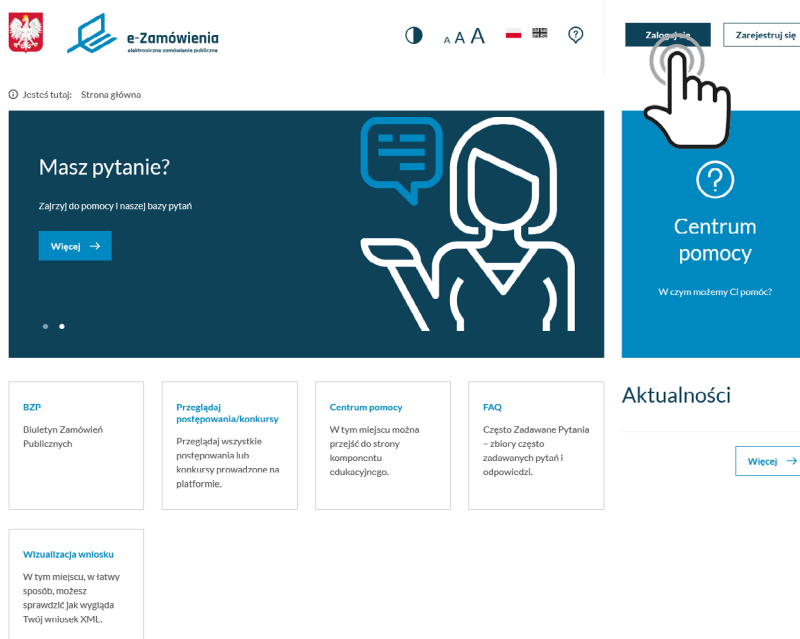
☐ Podmiot Zamawiający 25

Dalej

Logowanie z wyborem kontekstu

Odzyskanie hasła

W celu przypomnienia hasła do konta użytkownika należy wejść na stronę Portalu Dostępowego, która jest dostępna pod adresem: <https://ezamowienia.gov.pl>, a następnie w prawym górnym rogu kliknąć przycisk „Zaloguj się”.



eZamówienia w liczbach (rok 2019)

289,8 mld

Wartość rynku zamówień publicznych.

233 788

Liczba opublikowanych ogłoszeń w BZP.

25 390

Liczba opublikowanych w Dz.U.U.E przez polskich zamawiających ogłoszeń o przetargach i konkursach.

ezamowienia.gov.pl

e-Zamówienia – elektroniczne zamówienia publiczne – Projekt jest realizowany przez Urząd Zamówień Publicznych w partnerstwie z Ministerstwem Cyfryzacji. Projekt jest współfinansowany ze środków Programu Operacyjnego Polska Cyfrowa na lata 2014-2020, Oś priorytetowa nr 2 „E-administracja i otwarty rząd” Działanie nr 2.1 „Wysoka dostępność i jakość e-usług publicznych”. Platforma e-Zamówienia udostępnia bezpłatnie usługi elektroniczne wspierające proces udzielania zamówienia publicznego, przeprowadzanego zgodnie z ustawą Pzp. Narzędzia udostępniane na Platformie zwiększają dostęp do informacji dla wykonawców o prowadzonych postępowaniach krajowych i unijnych.

Informacje ogólne

Centrum pomocy:

[Mapa strony](#)

Dane teleadresowe:

Urząd Zamówień Publicznych
ul. Pułtowska 17 A
02-676 Warszawa



Fundusze Europejskie
Polska Cyfrowa



Rzeczpospolita
Polska



Unia Europejska
Europejski Fundusz
Rozwoju Regionalnego

Projekt współfinansowany ze środków Europejskiego Funduszu Rozwoju Regionalnego w ramach Programu Operacyjnego Polska Cyfrowa, II oś priorytetowa E-administracja i otwarty rząd, działanie 2.1 „Wysoka dostępność i jakość e-usług publicznych”. Projekt jest realizowany przez Urząd Zamówień Publicznych w partnerstwie z Ministerstwem Cyfryzacji.



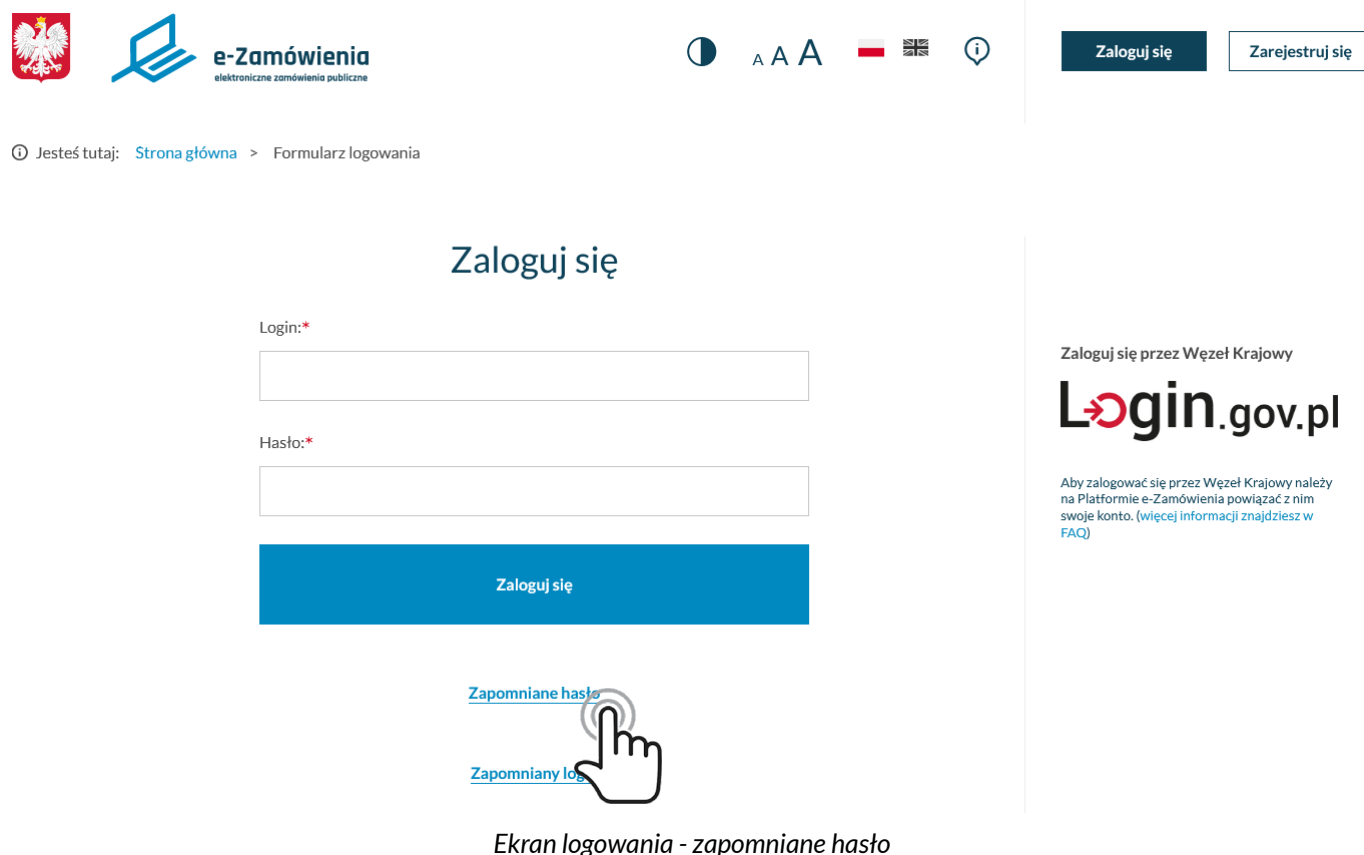
Urząd
Zamówień
Publicznych

Strona główna Portalu Dostępowego

Odzyskanie hasła

Po przejściu na stronę logowania zostanie wyświetlony formularz logowania.

Pod przyciskiem „Zaloguj się”, znajduje się opcja „Zapomniane hasło”, którą należy kliknąć.



The screenshot shows the login page of the e-Zamówienia platform. At the top, there is a header with the platform's logo and name, navigation links, and a language selector. Below the header, a breadcrumb trail indicates the current location: "Jesteś tutaj: Strona główna > Formularz logowania". The main content area is titled "Zaloguj się" and contains two input fields for "Login:*" and "Hasło:*", followed by a blue "Zaloguj się" button. Below the button, there are two links: "Zapomniane hasło" and "Zapomniany login", with a hand cursor icon pointing to the first link. To the right of the login form, there is a section titled "Zaloguj się przez Wzwał Krajowy" with the "Login.gov.pl" logo and a note about connecting to the platform's account.

Zaloguj się

Login:*

Hasło:*

Zaloguj się

[Zapomniane hasło](#)

[Zapomniany login](#)

Ekran logowania - zapomniane hasło

Zaloguj się przez Wzwał Krajowy

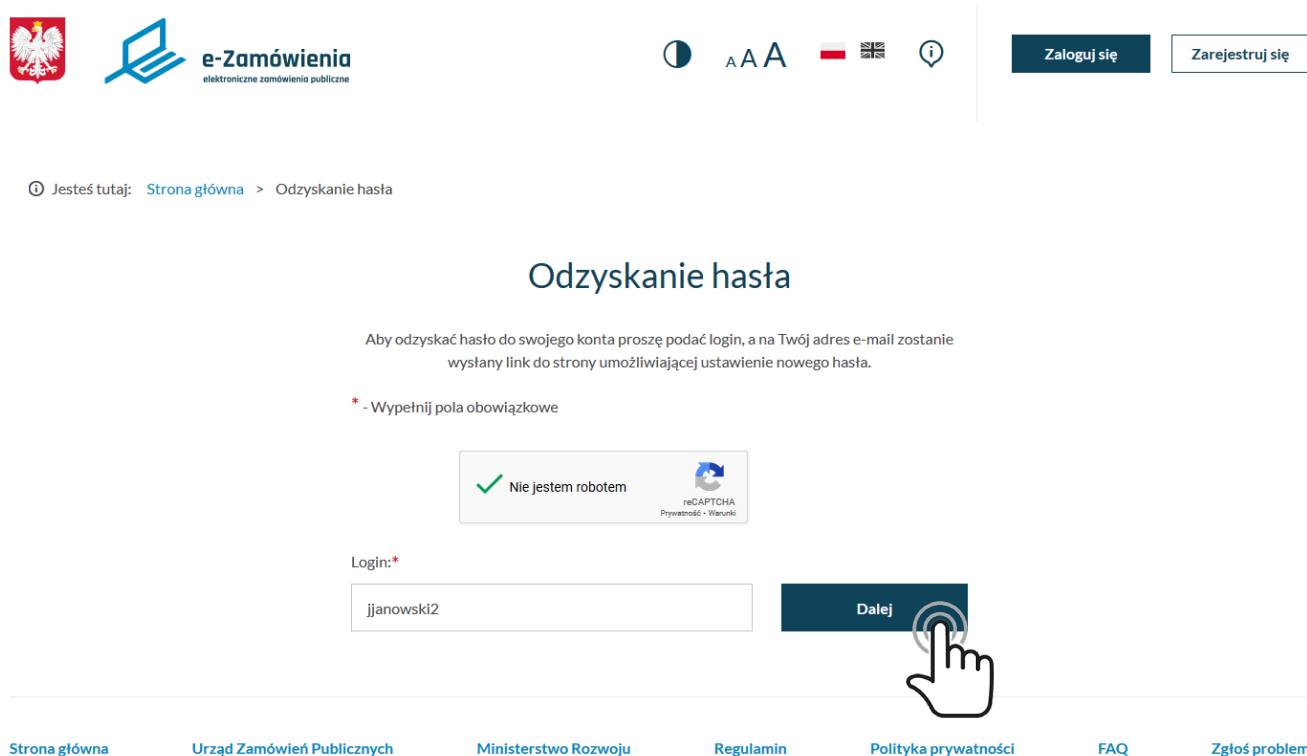
Login.gov.pl

Aby zalogować się przez Wzwał Krajowy należy na Platformie e-Zamówienia powiązać z nim swoje konto. (więcej informacji znajdziesz w FAQ)

Odzyskanie hasła

Zostanie wyświetlony ekran „Odzyskanie hasła”.

Należy zaznaczyć pole „Nie jestem robotem”, następnie wprowadzić login konta, dla którego ma zostać odzyskane hasło i kliknąć przycisk „Dalej”.



The screenshot shows the 'Odzyskanie hasła' (Reset Password) page. At the top, there is a header with the Polish coat of arms, the 'e-Zamówienia' logo, and navigation links like 'Zaloguj się' and 'Zarejestruj się'. Below the header, a breadcrumb trail indicates the current location: 'Jesteś tutaj: Strona główna > Odzyskanie hasła'. The main heading is 'Odzyskanie hasła'. A message states: 'Aby odzyskać hasło do swojego konta proszę podać login, a na Twój adres e-mail zostanie wysłany link do strony umożliwiającej ustawienie nowego hasła.' Below this, a note says '* - Wypełnij pola obowiązkowe'. There is a reCAPTCHA widget with a green checkmark and the text 'Nie jestem robotem'. Below the widget, the 'Login:*' field contains the text 'jjanowski12'. To the right of the login field is a dark blue button labeled 'Dalej', which is being clicked by a hand cursor. At the bottom, there is a horizontal menu with links: 'Strona główna', 'Urząd Zamówień Publicznych', 'Ministerstwo Rozwoju', 'Regulamin', 'Polityka prywatności', 'FAQ', and 'Zgłoś problem'.

Odzyskanie hasła - podanie loginu

Odzyskanie hasła

Zostanie wyświetlony komunikat o przesłaniu na adres e-mail podany podczas rejestracji konta wiadomości, która zawiera link do ustawienia nowego hasła.



e-Zamówienia
elektroniczne zamówienia publiczne



Zaloguj się

Zarejestruj się

Jesteś tutaj: [Strona główna](#) > Odzyskanie hasła

Odzyskanie hasła

Aby odzyskać hasło do swojego konta proszę podać login, a na Twój adres e-mail zostanie wysłany link do strony umożliwiającej ustawienie nowego hasła.

* - Wypełnij pola obowiązkowe

✓ Nie jestem robotem



Login:*

jjanowski2

Dalej

✓ Aby ustawić nowe hasło użyj linku przesłanego na podany podczas rejestracji adres e-mail.

[Strona główna](#)

[Urząd Zamówień Publicznych](#)

[Ministerstwo Rozwoju](#)

[Regulamin](#)

[Polityka prywatności](#)

[FAQ](#)

[Zgłoś problem](#)

Odzyskanie hasła - komunikat o przesłaniu wiadomości e-mail

Odzyskanie hasła

Na podany podczas rejestracji adres e-mail została wysłana wiadomość z linkiem do resetu hasła.

Należy ją otworzyć i kliknąć w podany link.

Odzyskiwanie hasła do konta na platformie e-Zamówienia.

Dzień dobry,

Użyj poniższego linku aby ustawić nowe hasło:

USTAW NOWE HASŁO



Wiadomość wygenerowana automatycznie. Proszę nie odpowiadać.

Jezeli ten mail był wysłany do Ciebie omyłkowo - zignoruj powyższą wiadomość lub powiadom Urząd Zamówień Publicznych.


Odzyskanie hasła - wiadomość e-mail

Ustawienie nowego hasła

Zostanie wyświetlona strona z komunikatem "Ustawienie nowego hasła".

Należy dwukrotnie wprowadzić nowe hasło i kliknąć przycisk „Potwierdź”.

Hasło musi składać się z co najmniej 8 znaków, w tym: mała litera, wielka litera, cyfra, znak specjalny.



The screenshot shows the top navigation bar with the e-Zamówienia logo, a search icon, and buttons for 'Zaloguj się' and 'Zarejestruj się'. Below the navigation bar is a breadcrumb trail: 'Jesteś tutaj: Strona główna > Ustawienie nowego hasła'. The main heading is 'Ustawienie nowego hasła'. Below it, a note states: '* - Wypełnij pola obowiązkowe'. The form contains two input fields: 'Hasło: *' and 'Powtórz hasło: *'. Below the first field, a note specifies: 'Hasło musi składać się z co najmniej 8 znaków, w tym: mała litera, wielka litera, cyfra, znak specjalny.' At the bottom of the form is a dark blue button labeled 'Potwierdź', which is being clicked by a hand icon.

Ustawienie nowego hasła



Ustawienie nowego hasła

Po wprowadzeniu nowego hasła, zostanie wyświetlony komunikat o poprawnej zmianie hasła.

Od tej pory użytkownik będzie mógł się zalogować używając nowego hasła.

Ustawienie nowego hasła

* - Wypełnij pola obowiązkowe

Hasło: *

Hasło musi składać się z co najmniej 8 znaków, w tym: mała litera, wielka litera, cyfra, znak specjalny.

Powtórz hasło: *

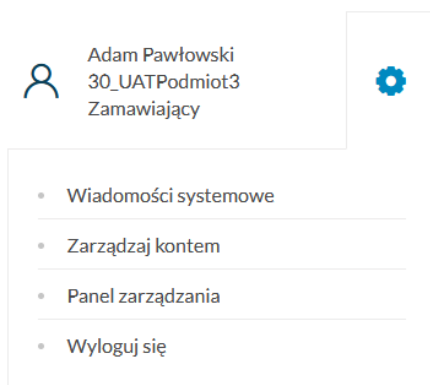
Potwierdź

✔ Hasło zostało pomyślnie zmienione. Aby się zalogować, przejdź do strony logowania.

Potwierdzenie zmiany hasła

Zmiana hasła

W celu zmiany hasła do konta użytkownika należy wejść na stronę Portalu Dostępowego, która jest dostępna pod adresem <https://ezamowienia.gov.pl/>, zalogować się, a następnie w prawym górnym rogu kliknąć ikonę zębatki i wybrać opcję „Zarządzaj kontem”, następnie kliknąć kafelek „Zmień hasło”.



Zmiana hasła - wywołanie

Po jej kliknięciu zostanie wyświetlony formularz zmiany hasła z trzema polami do wypełnienia: „Stare hasło”, „Nowe hasło” i „Powtórz hasło”. Należy wypełnić wszystkie trzy pola i kliknąć przycisk „Zmień”.



e-Zamówienia
elektronizacja zamówień publicznych



AAA



Jan Kowalski



📍 Jesteś tutaj: [Strona główna](#) > [Zmiana hasła](#)

Zmiana hasła

Hasło musi składać się z co najmniej 8 znaków, w tym: mała litera, wielka litera, cyfra, znak specjalny.

Stare hasło:

Nowe hasło:

Powtórz hasło:

Zmień

Anuluj



Zmiana hasła - wprowadzanie nowego hasła

Zmiana hasła

Zostanie wyświetlony komunikat poprawnej zmiany hasła.

Od tej pory, użytkownik będzie mógł się zalogować używając jedynie nowego hasła.

Zmiana hasła

Hasło musi składać się z co najmniej 8 znaków, w tym: mała litera, wielka litera, cyfra, znak specjalny.

Stare hasło:

Nowe hasło:

Powtórz hasło:

✔ Hasło zmienione

[Zmień](#)

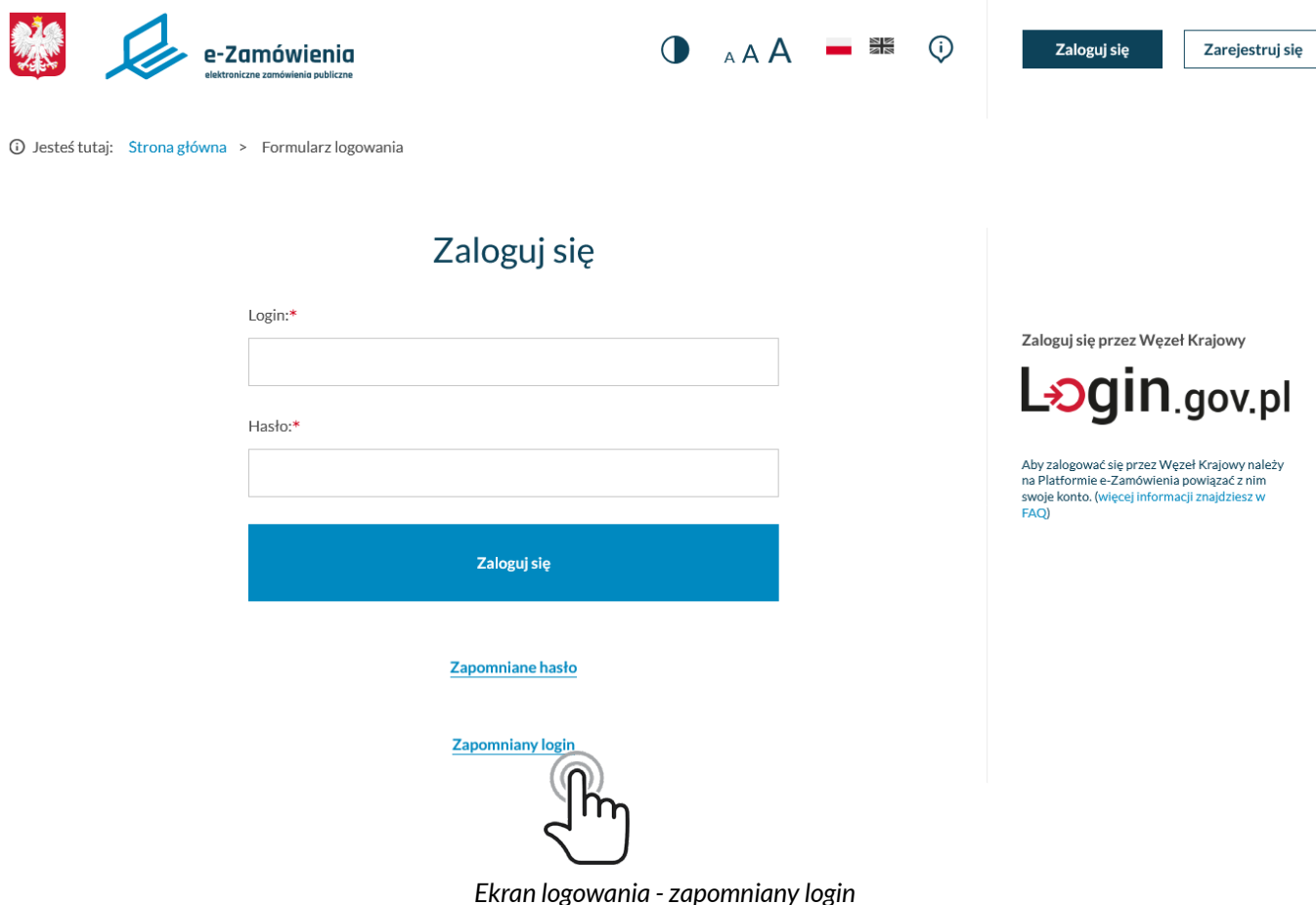
Anuluj

Zmiana hasła - potwierdzenie zmiany

Odzyskanie loginu

W celu przypomnienia loginu do konta użytkownika należy wejść na stronę Portalu Dostępowego, która jest dostępna pod adresem: <https://ezamowienia.gov.pl>, a następnie w prawym górnym rogu kliknąć przycisk „Zaloguj się”.

Po przejściu na stronę logowania zostanie wyświetlony formularz. Pod przyciskiem „Zaloguj się”, znajduje się opcja „Zapomniany login”, którą należy kliknąć.



e-Zamówienia
elektroniczne zamówienia publiczne

[Strona główna](#) > Formularz logowania

Zaloguj się

Login:*

Hasło:*

Zaloguj się

[Zapomniane hasło](#)

[Zapomniany login](#)

Ekran logowania - zapomniany login

Zaloguj się przez Węzeł Krajowy

Login.gov.pl

Aby zalogować się przez Węzeł Krajowy należy na Platformie e-Zamówienia powiązać z nim swoje konto. (więcej informacji znajdziesz w FAQ)

Odzyskanie loginu

Zostanie wyświetlony ekran „Odzyskanie loginu”.

Należy zaznaczyć pole „Nie jestem robotem”, następnie wprowadzić adres e-mail konta, dla którego ma zostać przypomniany login i kliknąć przycisk „Dalej”.



e-Zamówienia
elektroniczne zamówienia publiczne



A A A



Zaloguj się

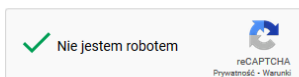
Zarejestruj się

Jesteś tutaj: [Strona główna](#) > Odzyskanie loginu

Odzyskanie loginu

Aby odzyskać login do swojego konta proszę podać adres e-mail, na który zostanie wysłana wiadomość z listą skojarzonych loginów

* - Wypełnij pola obowiązkowe



Adres e-mail:*

jj2@mailhog.srut.epzp.pentacomp.pl

Dalej



Odzyskiwanie loginu – podanie adresu e-mail do konta

Odzyskanie loginu

Zostanie wyświetlony komunikat o przesłaniu na podany adres e-mail wiadomości, która zawiera informacje o loginach przypisanych do podanego adresu e-mail.



e-Zamówienia
elektroniczne zamówienia publiczne



Zaloguj się

Zarejestruj się

Jesteś tutaj: [Strona główna](#) > Odzyskanie loginu

Odzyskanie loginu

Aby odzyskać login do swojego konta proszę podać adres e-mail, na który zostanie wysłana wiadomość z listą skojarzonych loginów

* - Wypełnij pola obowiązkowe

✓ Nie jestem robotem



reCAPTCHA
Prywatność - Warunki

Adres e-mail:*

jj2@mailhog.srut.epzp.pentacomp.pl

Dalej

✓ Na podany adres e-mail została wysłana wiadomość z listą skojarzonych loginów.

Odzyskanie loginu - komunikat o przesłaniu wiadomości e-mail